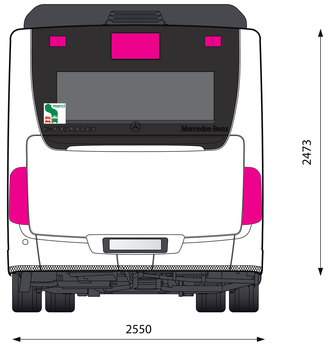

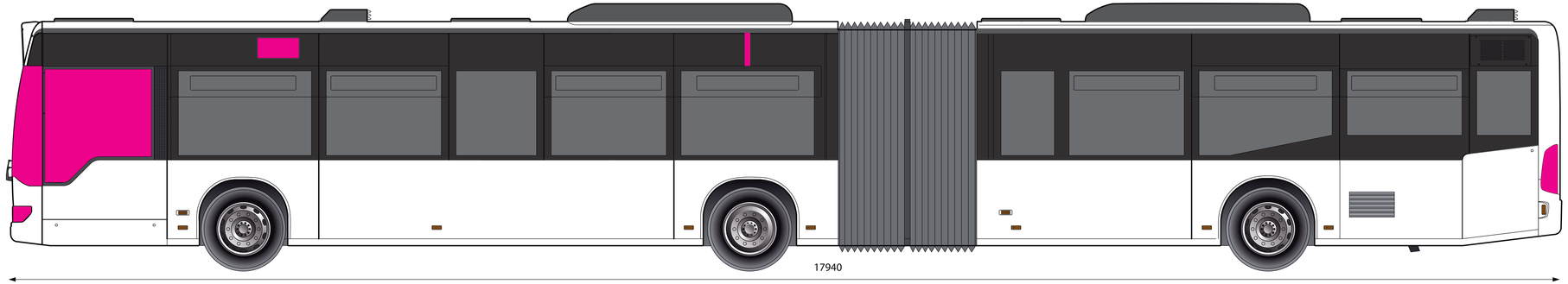

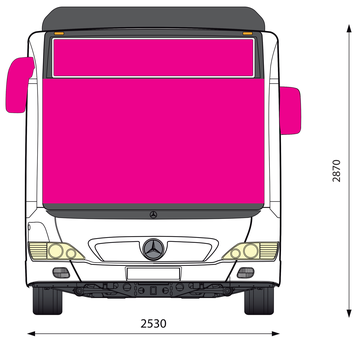



- Ce fichier est un document Illustrator, VEUILLEZ UTILISER CE LOGICIEL pour faire les créations.
- Ne pas changer l'ordre des calques ni les modifier ou en créer de supplémentaire.
- Tous les éléments doivent être travaillés exclusivement sur le calque «IMPRESSION».
- Afficher le calque «ZONES D'IMPRESSION» afin de s'assurer que les zones sont pleinement remplies.
- Critère important: 30% de couverture des vitrages.

Vitrage : pose exclue	**CITARO 2 éléments**	
Vitrage : pose autorisée jusqu'à 30%	Echelle 1/10e	18/12/2013
Vitrage : pose autorisée à 100%		
Carrosserie : pose autorisée à 100%		